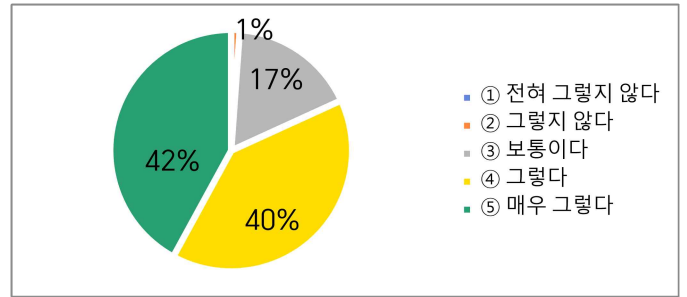


2024학년도 상반기 학교급식 만족도 조사 결과

조사대상 : 176명 / 조사기간 : 2024년 5월 7일~14일

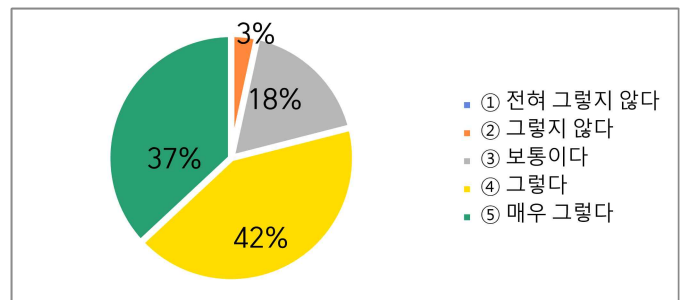
1. 우리 학교 급식은 건강과 올바른 식습관 형성에 도움을 준다고 생각하십니까?

문항	인원수	비율
① 전혀 그렇지 않다	-	0%
② 그렇지 않다	2	1%
③ 보통이다	30	17%
④ 그렇다	70	40%
⑤ 매우 그렇다	74	42%
총계(명)	176	



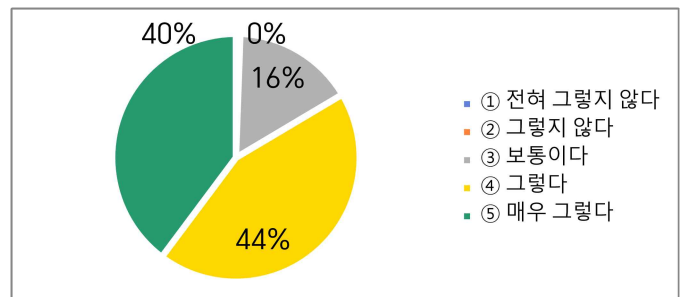
2. 우리 학교에서 제공하는 음식의 간은 적당하다고 생각하십니까?

문항	인원수	비율
① 전혀 그렇지 않다	-	0.0%
② 그렇지 않다	6	3.4%
③ 보통이다	31	17.6%
④ 그렇다	74	42.0%
⑤ 매우 그렇다	65	36.9%
총계(명)	176	



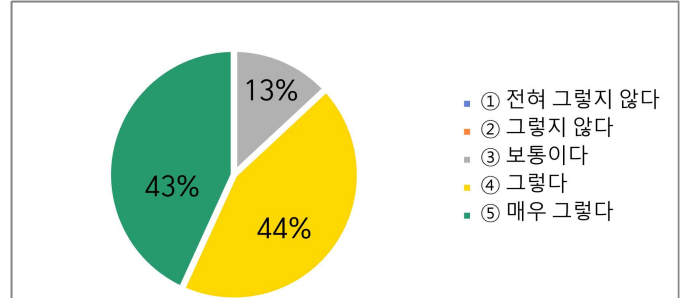
3. 우리 학교에서 사용하고 있는 식재료는 신선하고 품질이 좋은 것을 사용한다고 생각하십니까?

문항	인원수	비율
① 전혀 그렇지 않다	-	0.0%
② 그렇지 않다	1	0.6%
③ 보통이다	28	15.9%
④ 그렇다	77	43.8%
⑤ 매우 그렇다	70	39.8%
총계(명)	176	



4. 우리 학교급식은 위생적이고 안전하다고 생각하십니까?

문항	인원수	비율
① 전혀 그렇지 않다	-	0.0%
② 그렇지 않다	-	0.0%
③ 보통이다	23	13.1%
④ 그렇다	77	43.8%
⑤ 매우 그렇다	76	43.2%
총계(명)	176	



4-1.(전혀/그렇지 않다고 응답한 경우) 이유는 무엇입니까?(복수응답가능)

문항	인원수	비율
① 식기류(식판 등)가 청결하지 않아서	-	#DIV/0!
② 식당이 지저분해서	-	#DIV/0!
③ 급식시설이 낡아서	-	#DIV/0!
④ 급식종사자의 비위생적인 행동 때문에	-	#DIV/0!
⑤ 이물질이 나와서	-	#DIV/0!
⑥ 기타	-	#DIV/0!



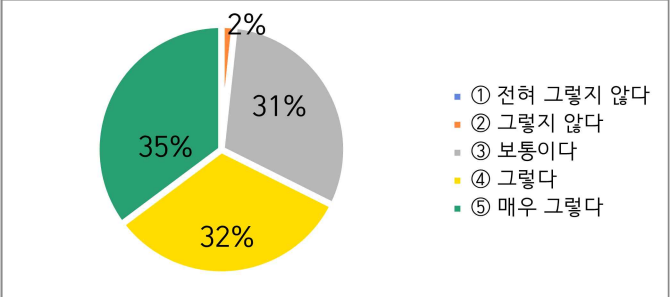
2024학년도 상반기 학교급식 만족도 조사 결과

조사대상 : 176명 / 조사기간 : 2024년 5월 7일~14일

총계(명)	-
-------	---

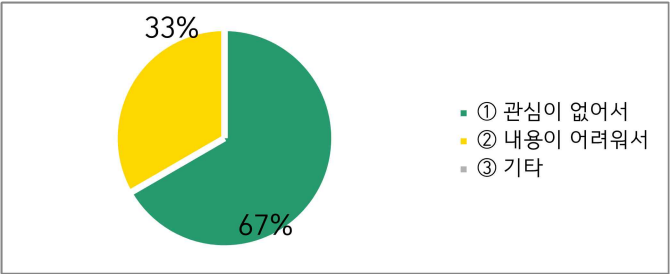
5. 우리학교에서 운영하는 영양식생활 교육이(식단영양표시제, 비만, 당나트름 저감화, 음식물쓰레기 줄이기, 불량식품 근절 등) 도움이 됩니까?

문항	인원수	비율
① 전혀 그렇지 않다	-	0.0%
② 그렇지 않다	3	1.7%
③ 보통이다	54	30.7%
④ 그렇다	57	32.4%
⑤ 매우 그렇다	62	35.2%
총계(명)	176	



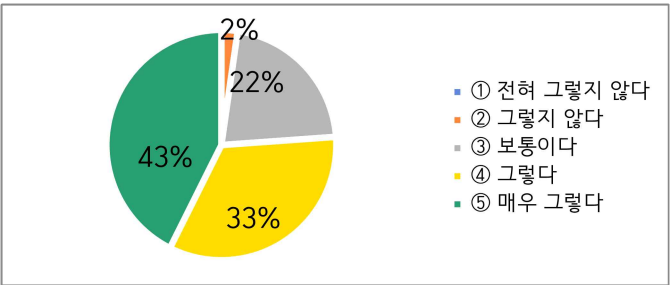
5-1. (전혀/그렇지 않다고 응답한 경우) 이유는 무엇입니까?(복수응답가능)

문항	인원수	비율
① 관심이 없어서	2	67%
② 내용이 어려워	1	33%
③ 기타	-	0%
총계(명)	3	



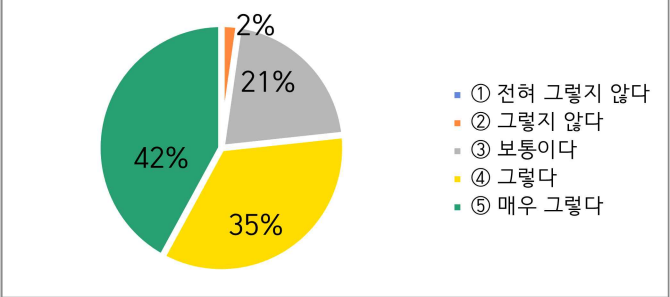
6. 우리 학교는 올바른 식사와 배식지도 관해 선생님이나 영양선생님이 지도를 해주신다.

문항	인원수	비율
① 전혀 그렇지 않다	-	0.0%
② 그렇지 않다	4	2.3%
③ 보통이다	38	21.6%
④ 그렇다	59	33.5%
⑤ 매우 그렇다	75	42.6%
총계(명)	176	




7. 우리 학교는 급식운영과 관련하여 소통이 잘된다고 생각하십니까?

문항	인원수	비율
① 전혀 그렇지 않다	-	0.0%
② 그렇지 않다	4	2.3%
③ 보통이다	37	21.0%
④ 그렇다	61	34.7%
⑤ 매우 그렇다	74	42.0%
총계(명)	176	



7-1. (전혀/그렇지 않다고 응답한 경우) 이유는 무엇입니까?(복수응답가능)

문항	인원수	비율
① 의견이 잘 반영되지 않아서	3	75%
② 의견을 제시할 수 있는 방법을 몰라서	1	25%
③ 기타	-	0%



2024학년도 상반기 학교급식 만족도 조사 결과

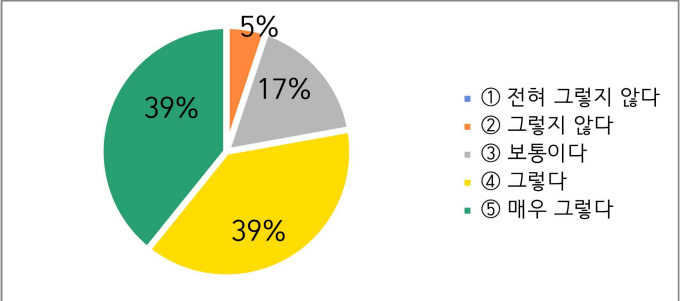
조사대상 : 176명 / 조사기간 : 2024년 5월 7일~14일

총계(명)	4
-------	---



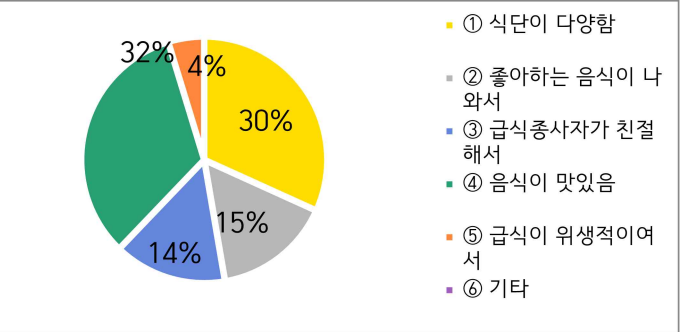
8. 우리 학교급식에 전반적으로 만족합니까?

문항	인원수	비율
① 전혀 그렇지 않다	-	0.0%
② 그렇지 않다	9	5.1%
③ 보통이다	30	17.0%
④ 그렇다	68	38.6%
⑤ 매우 그렇다	69	39.2%
총계(명)	176	



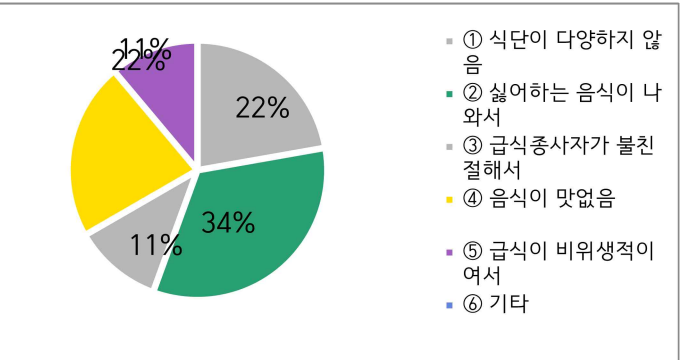
8-1. (매우/그렇다/보통) 만족한 이유는 무엇입니까?(복수응답가능)

문항	인원수	비율
① 식단이 다양함	47	32%
② 좋아하는 음식이 나와서	23	16%
③ 급식종사자가 친절해서	22	15%
④ 음식이 맛있음	49	33%
⑤ 급식이 위생적이어서	7	5%
⑥ 기타		0%
총계(명)	148	



8-2. (전혀/그렇지 않다) 불만족한 이유는 무엇입니까?(복수응답가능)

문항	인원수	비율
① 식단이 다양하지 않음	2	22%
② 싫어하는 음식이 나와서	3	33%
③ 급식종사자가 불친절해서	1	11%
④ 음식이 맛없음	2	22%
⑤ 급식이 비위생적이어서	1	11%
⑥ 기타	-	0%
총계(명)	9	



9. 기타 의견 및 식단에 추천하고 싶은 메뉴 적어 주세요.

마라탕/떡볶이/버블티/치킨/스파게티/파스타/라자냐/급식에 간이 잘 맞춰진다면 이보다 행복할 일은 없을꺼 같습니다/보리밥/랍스타/해산물비중 좀 줄여주세요/베스킨라빈스아이스크림/지금이래로가 좋다/아이스크림/이자카야오마카세/고기류/피자/주먹밥/음료수/아이스크림/냉면/치킨급식에 많이 주세요/라면/삼겹살/초밥/냉모밀/짬뽕/국밥/아이스티/망고스틴/레몬에이드/스시/닭가슴살/라면/치킨마요덮밥/분식/감자탕/설렁탕/밥버거/치즈닭갈비/햄버거/아이스티/김치볶음밥/계란후라이/급식에 고기 맨날 나왔으면 좋겟음/치킨/아이스크림/과일/마라탕/짜장면/반건조홍시/조각케이크/민트초코/치킨/콩나물국밥/닭다리/샐러드/김밥볶음밥/치즈제외한음식 넣어주세요/주스/배떡/마라탕제외/기름진거 제외/보쌈/치즈랍스타/로제떡볶이